

Geração de Retorno - SICOOB

Introdução

Arquivo de retorno é um arquivo disponibilizado pelo banco com as informações sobre os boletos, no arquivo de retorno podem constar as informações de quais boletos foram: Protestados; Liquidados/baixados; Entradas confirmadas; Prorrogação; Registros Processados; Alterações e Negativação.

As informações mais utilizadas e disponibilizadas no sistema são: **LIQUIDAÇÕES/BAIXADOS** e **ENTRADA CONFIRMADA**.

LIQUIDAÇÕES: São os boletos que o banco recebeu o pagamento e repassou para sua conta.

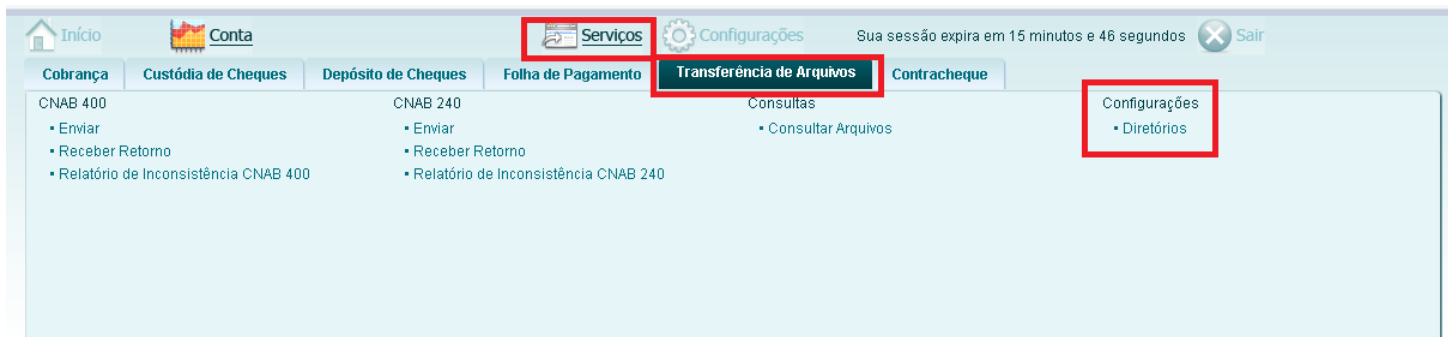
BAIXADOS: São os boletos que foram solicitado junto ao banco para serem baixados ou o banco fez a baixa automática 6 (Seis) meses apos o vencimento.

ENTRADA CONFIRMADA: São os boletos gerados pela empresa e enviado no arquivo de remessa e que o banco processou a remessa e recebeu os boletos sendo assim estão aptos a serem pagos pelo seu cliente.

Configuração do Caminho para salvar o arquivo de retorno

Caso o seu sicoobnet já tenha a configuração esta configuração pode pular estes passos.

Antes de baixar o arquivo, será necessário fazer a configuração no sicoobnet informando o caminho no seu computador aonde deseja salvar o arquivo de retorno. Para esta configuração você deverá abrir o sicoobnet instalado em seu computador e clicar no menu **SERVIÇOS**, depois no menu **TRANSFERÊNCIA DE ARQUIVOS**, vai localizar a coluna **CONFIGURAÇÕES** vai clicar em **DIRETÓRIOS**, como mostra a imagem a baixo.



Na tela que irá abrir irá localizar a campo do **RETORNO** e clicar no botão **PROCURAR**, e selecione uma pasta aonde deseja que o sicoobnet salve o arquivo de retorno como na imagem a baixo e depois clique em **SALVAR**.

Uma opção de local é criar uma pasta com nome de RETORNO dentro da pasta ACBrMonitor no geralmente encontra-se no caminho C:\ACBrMonitor.

Parametrização de diretórios

Remessas a enviar:	<input type="text" value="C:\Acbr"/>	<input type="button" value="Procurar"/>
Remessas enviadas:	<input type="text"/>	<input type="button" value="Procurar"/>
Arquivos de retorno:	<input type="text"/>	<input type="button" value="Procurar"/>

Pronto a configuração do caminho para salvar o retorno esta feita.

A baixo sera explicado o passo a passo de como baixar o arquivo de retorno pelo sicoobnet para rodar e fazer a leitura dele no sistema Tryideas.

1º Passo

Com o sicoobnet aberto clique no menu **SERVIÇOS**, depois no menu **TRANSFERÊNCIA DE ARQUIVOS**, vai localizar a coluna **CNAB240** vai clicar em **RECEBER RETORNO**, como mostra a imagem a baixo.



2º Passo

Na tela que irá se abrir irá informar o período que deseja fazer o arquivo de retorno, após informar a data irá marcar a "caixinha" selecionando de qual beneficiário deseja o arquivo de retorno, precisa selecionar qual tipo de informação deseja que conste no arquivo de retorno, depois de preenchido os dados, irá clicar no botão **OBTER RETORNO**, feito isso seu arquivo de retorno irá estar salvo no local escolheu na configuração.

EX: Quero consultar os boletos que foram pagos no dia 30/03/2020, irá deixar nos dois campos de data a data do dia 30/03/2020 como na imagem a baixo.

OBS: Se tiver mais de um Beneficiário terá que selecionar qual você utiliza para gerar os boleto e enviar o arquivo de remessa.

As informações mais utilizadas e disponibilizadas no sistema são: **LIQUIDAÇÕES/BAIXADOS e ENTRADA CONFIRMADA.**

Arquivo Retorno CNAB 240

Período: 30/03/2020 à 30/03/2020

Beneficiários

☐ [Redacted]

Quantidade de beneficiários selecionados: 0

Marcar todos

Títulos

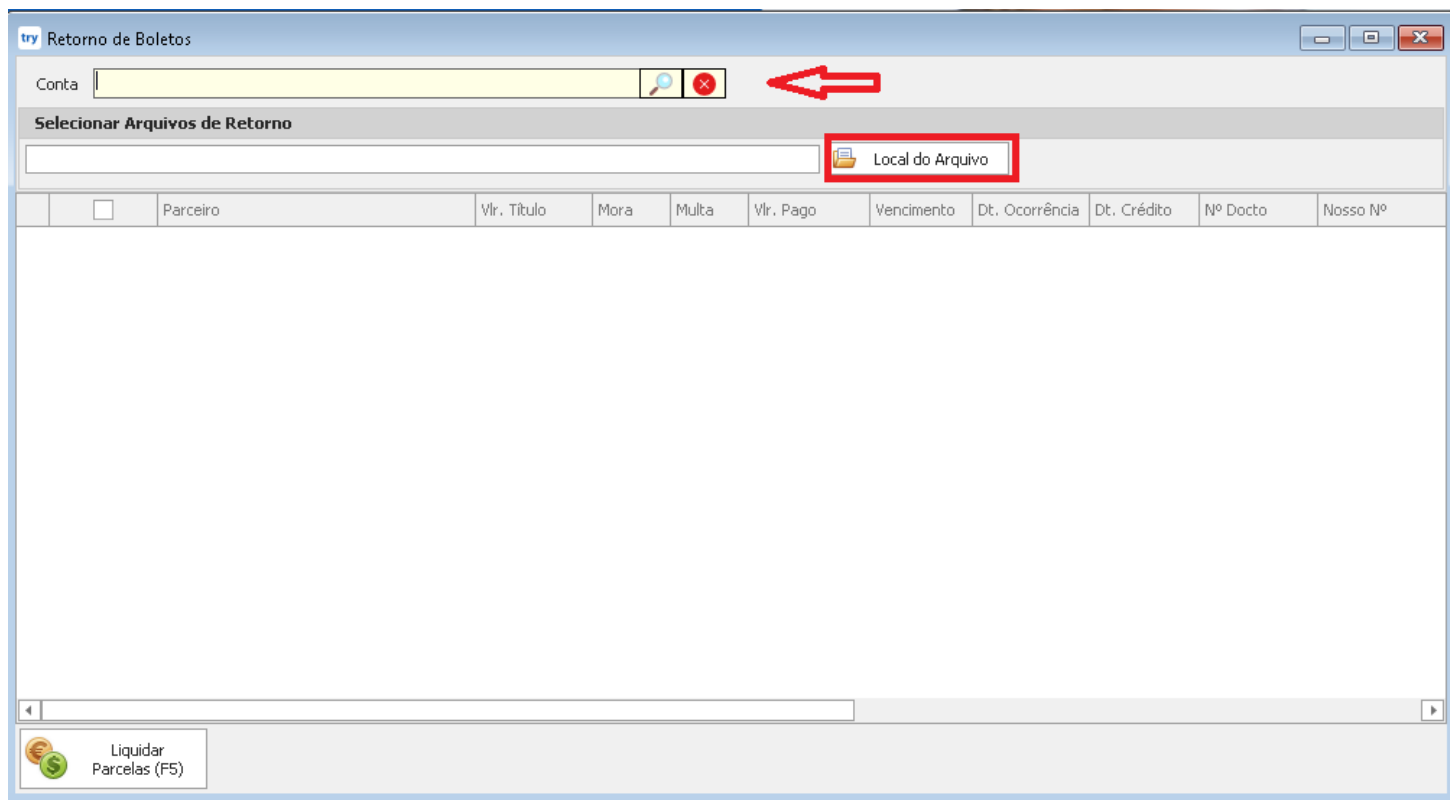
<input type="checkbox"/> Protestos	<input type="checkbox"/> Liquidações/Baixas
<input type="checkbox"/> Entradas Confirmadas	<input type="checkbox"/> Em ser
<input type="checkbox"/> Prorrogações	<input type="checkbox"/> Registros Processados
<input type="checkbox"/> Alterações	<input type="checkbox"/> Negativação

Obter Retorno

3º Passo

Após baixar o arquivo de retorno pelo sicoobnet terá que rodar ele no sistema Tryideas para fazer a baixa das parcelas no sistema.

Para rodar o arquivo você irá abrir o sistema Tryideas, irá no menu **BANCO**, e irá clicar no opção **RETORNO DE BOLETOS**, terá que selecionar a conta (neste caso a conta sicoob), e clicar no botão **LOCAL DO ARQUIVO**, ao clicar no botão irá abrir a janela para localizar o local aonde o arquivo de retorno foi salvo.

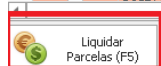


Após selecionar o arquivo, o sistema irá carregar as informações que constam no arquivo de retorno e irá exibir na tela, para sua visualização e conferência, conforme a imagem a baixo.

Na coluna **DESC. OCORRÊNCIA**, irá aparecer qual situação deste boleto, pode conferir se os boletos deram entrada corretamente no banco, ou se foi baixado, e ainda os boletos que foram liquidados. Após carregar as informações na tela e feito a conferência precisará selecionar marcando a "caixinha" nos boletos você deseja liquidar no sistema, e clicar no botão **LIQUIDAR PARCELA**.

Feito isso os boletos que foram recebidos estaram liquidados no sistema.

	<input type="checkbox"/>	Parceiro	Vlr. Título	Mora	Multa	Vlr. Pago	Vencimento	Dt. Ocorrência	Dt. Crédito	Nº Docto	Nosso Nº	Agência	Conta	Desc. Ocorrência	Dt.
▶	<input type="checkbox"/>	BOLETO NÃO ENCONTRADO	149,90	0,00	0,00	0,00	06/04/2020	30/03/2020	01/01/0001	127732	000070525701...	04385	00000...	Entrada Confirmada	
	<input type="checkbox"/>	BOLETO NÃO ENCONTRADO	70,00	0,00	0,00	0,00	01/04/2020	30/03/2020	01/01/0001	127733	000070526401...	04385	00000...	Entrada Confirmada	
	<input type="checkbox"/>	BOLETO NÃO ENCONTRADO	69,90	0,00	0,00	0,00	06/04/2020	30/03/2020	01/01/0001	127734	000070527101...	04385	00000...	Entrada Confirmada	
	<input type="checkbox"/>	BOLETO NÃO ENCONTRADO	69,90	0,00	0,00	0,00	01/10/2019	30/03/2020	30/03/2020	94434	000037427401...	04385	00000...	Baixa	
	<input type="checkbox"/>	BOLETO NÃO ENCONTRADO	69,90	0,00	0,00	0,00	01/10/2019	30/03/2020	30/03/2020	94589	000037581401...	04385	00000...	Baixa	
	<input type="checkbox"/>	BOLETO NÃO ENCONTRADO	69,90	0,00	0,00	0,00	30/09/2019	30/03/2020	30/03/2020	98265	000041228001...	04385	00000...	Baixa	
	<input type="checkbox"/>	BOLETO NÃO ENCONTRADO	69,90	0,00	0,00	0,00	30/09/2019	30/03/2020	30/03/2020	98270	000041233801...	04385	00000...	Baixa	
	<input type="checkbox"/>	BOLETO NÃO ENCONTRADO	114,90	0,00	0,00	0,00	30/09/2019	30/03/2020	30/03/2020	98271	000041234501...	04385	00000...	Baixa	
	<input type="checkbox"/>	BOLETO NÃO ENCONTRADO	69,90	0,00	0,00	0,00	30/09/2019	30/03/2020	30/03/2020	98279	000041242401...	04385	00000...	Baixa	
	<input type="checkbox"/>	BOLETO NÃO ENCONTRADO	69,90	0,00	0,00	0,00	30/09/2019	30/03/2020	30/03/2020	98281	000041244901...	04385	00000...	Baixa	
	<input type="checkbox"/>	BOLETO NÃO ENCONTRADO	45,00	0,00	0,00	0,00	30/09/2019	30/03/2020	30/03/2020	112937	000055731601...	04385	00000...	Baixa	
	<input type="checkbox"/>	BOLETO NÃO ENCONTRADO	30,00	0,00	0,00	0,00	30/09/2019	30/03/2020	30/03/2020	113561	000056355401...	04385	00000...	Baixa	
	<input type="checkbox"/>	BOLETO NÃO ENCONTRADO	69,90	0,00	0,00	0,00	01/10/2019	30/03/2020	30/03/2020	113627	000056421601...	04385	00000...	Baixa	
	<input type="checkbox"/>	BOLETO NÃO ENCONTRADO	69,90	0,00	0,00	69,90	13/04/2020	30/03/2020	30/03/2020	117614	000060408201...	04385	00000...	Liquidação	
	<input type="checkbox"/>	BOLETO NÃO ENCONTRADO	154,80	0,00	0,00	161,80	13/03/2020	30/03/2020	30/03/2020	117794	000060588301...	04385	00000...	Liquidação	
	<input type="checkbox"/>	BOLETO NÃO ENCONTRADO	45,00	0,00	0,00	49,22	16/03/2020	30/03/2020	30/03/2020	118153	000060947901...	04385	00000...	Liquidação	
	<input type="checkbox"/>	BOLETO NÃO ENCONTRADO	69,90	0,00	0,00	79,10	25/02/2020	30/03/2020	30/03/2020	120904	000063698601...	04385	00000...	Liquidação	
	<input type="checkbox"/>	BOLETO NÃO ENCONTRADO	69,90	0,00	0,00	69,90	30/03/2020	30/03/2020	30/03/2020	121154	000063948301...	04385	00000...	Liquidação	
	<input type="checkbox"/>	BOLETO NÃO ENCONTRADO	45,00	0,00	0,00	45,00	30/03/2020	30/03/2020	30/03/2020	121158	000063952301...	04385	00000...	Liquidação	
	<input type="checkbox"/>	BOLETO NÃO ENCONTRADO	84,80	0,00	0,00	84,80	30/03/2020	30/03/2020	30/03/2020	121165	000063959401...	04385	00000...	Liquidação	
	<input type="checkbox"/>	BOLETO NÃO ENCONTRADO	69,90	0,00	0,00	69,90	30/03/2020	30/03/2020	30/03/2020	121169	000063963401...	04385	00000...	Liquidação	
	<input type="checkbox"/>	BOLETO NÃO ENCONTRADO	69,90	0,00	0,00	69,90	30/03/2020	30/03/2020	30/03/2020	121170	000063964101...	04385	00000...	Liquidação	
	<input type="checkbox"/>	BOLETO NÃO ENCONTRADO	69,90	0,00	0,00	69,90	30/03/2020	30/03/2020	30/03/2020	121176	000063970601...	04385	00000...	Liquidação	
	<input type="checkbox"/>	BOLETO NÃO ENCONTRADO	69,90	0,00	0,00	69,90	01/04/2020	30/03/2020	30/03/2020	124918	000067711401...	04385	00000...	Liquidação	
	<input type="checkbox"/>	BOLETO NÃO ENCONTRADO	119,90	0,00	0,00	126,88	10/03/2020	30/03/2020	30/03/2020	125024	000067817001...	04385	00000...	Liquidação	
	<input type="checkbox"/>	BOLETO NÃO ENCONTRADO	69,90	0,00	0,00	75,88	10/03/2020	30/03/2020	30/03/2020	126291	000069084701...	04385	00000...	Liquidação	
	<input type="checkbox"/>	BOLETO NÃO ENCONTRADO	119,90	0,00	0,00	125,50	16/03/2020	30/03/2020	30/03/2020	126565	000069358001...	04385	00000...	Liquidação	
	<input type="checkbox"/>	BOLETO NÃO ENCONTRADO	69,90	0,00	0,00	74,50	16/03/2020	30/03/2020	30/03/2020	126578	000069371701...	04385	00000...	Liquidação	
	<input type="checkbox"/>	BOLETO NÃO ENCONTRADO	69,90	0,00	0,00	74,50	16/03/2020	30/03/2020	30/03/2020	126665	000069458201...	04385	00000...	Liquidação	



Lembrando que a liquidação só poderá ser feito dos boletos que foram gerados pelo sistema e estiverem com a Descrição da ocorrência como **LIQUIDAÇÃO**.

Revision #14

Created Tue, Mar 31, 2020 5:14 PM by Laércio Bunzen

Updated Thu, May 14, 2020 1:28 PM